புள்ளிகளை இணைத்து புள்ளினத்தைக் கண்டுபிடியுங்கள்



அடுத்த பக்கத்தில் உள்ள கேள்விகளுக்கு விடை கண்டுபிடியுங்கள்

கருத்து, வடிவமைப்பு & ஓவியம்: அபிஷேகா கிருஷ்ணகோபால்
தமிழில்: சு.வே. கணேஷ்வர்

சரியான விடையைத் தேர்ந்தெடுக்கவும்

நீங்கள் வரைந்த பறவையின் கால்கள் எப்படி இருக்கின்றன?

❑ நீளமான கால்கள்

❑ குட்டையான கால்கள்

❑ தடிமனான கால்கள்

பறவையின் தனித்துவமான அலகு எப்படி உள்ளது?

❑ நேரான அலகு

❑ மேல்நோக்கி வளைந்த அலகு

❑ கீழ்நோக்கி வளைந்த அலகு

இப்பறவைகளை அனைத்து இடங்களிலும், நேரங்களிலும் பார்க்க முடியாது. பறவையை எங்கு பார்க்கலாம் என்று ஓவியம் சொல்கிறது?

❑ நீர்நிலைகள்

❑ புல்வெளிகள்

❑ காடுகள்

இந்தப் பறவைகளை இந்தியாவில் பார்க்க முடியுமா?

❑ ஆம்　　　　　❑ இல்லை

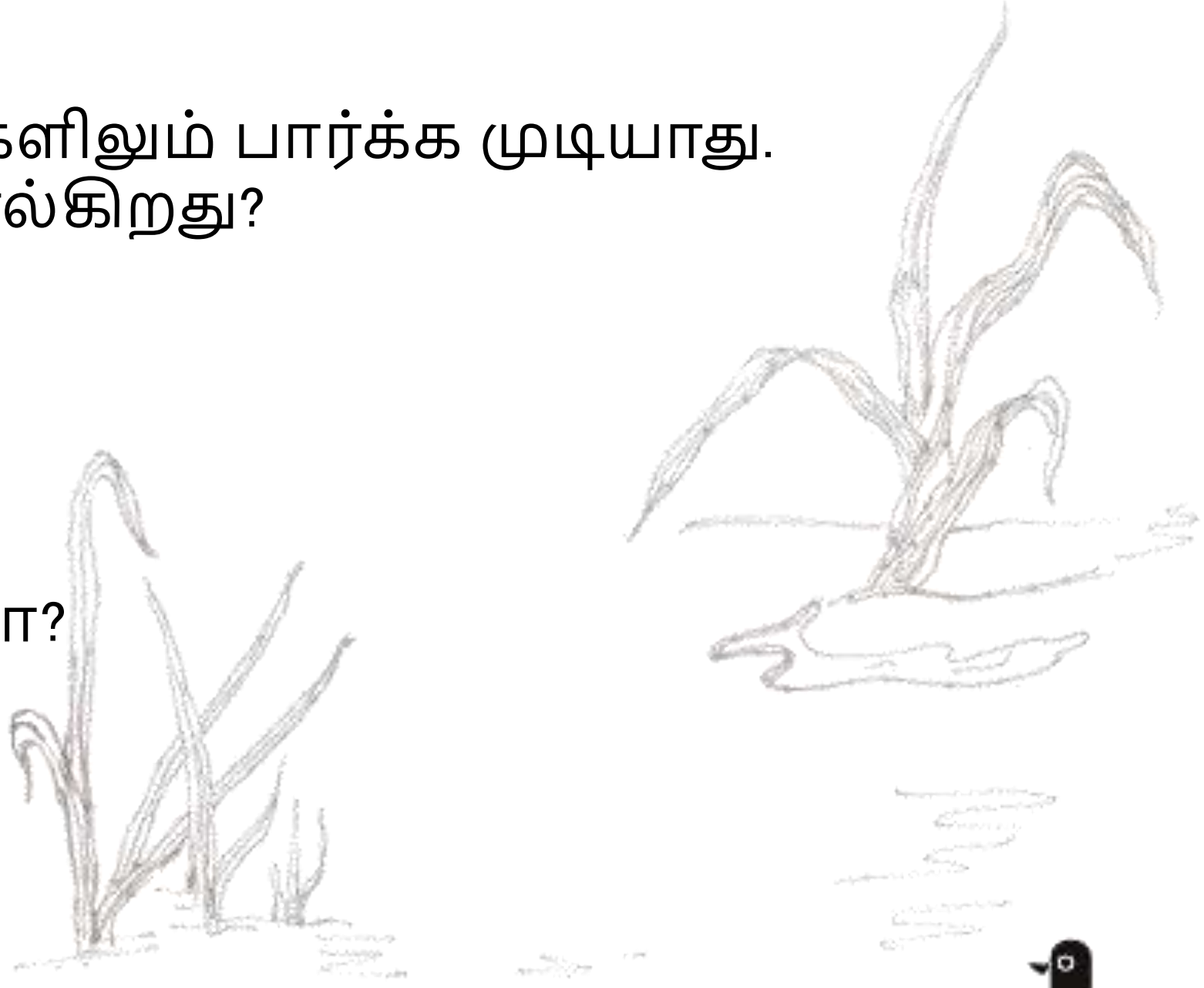

இப்பறவையைப் பற்றி மேலும் தெரிந்து கொள்ள ஆர்வமா?

உங்கள் ஆசிரியரிடம் கேளுங்கள்.

early bird

சில தகவல்கள்...

- கருப்பும் வெள்ளையும் கலந்த அழகான இப்பறவைகள் **வளைமூக்கு உள்ளான்** (Pied Avocet) என்று அழைக்கப்படுகின்றன.

- கரையோரம், ஆழமில்லா தண்ணீரில் தமது நீளமான நீலச்சாம்பல் நிறமுள்ள கால்களில் நடந்து இரை தேடும்.

- சற்றே மேல்நோக்கி வளைந்த அலகை பக்கவாட்டில் அசைத்து நீரில் உள்ள சிறு மெல்லுடலிகள் மற்றும் பூச்சிகளை உண்ணும்.

- பொதுவாக கடற்கரையோரம் அமைந்துள்ள நீர்நிலைகளில் வளைமூக்கு உள்ளான்களைப் பார்க்கலாம்.